

# SATISFACCIÓN GLOBAL DEL PROFESORADO CON EL TÍTULO

## MOF en Educación Especial

Curso académico 20-21

Fecha encuesta: mayo 21

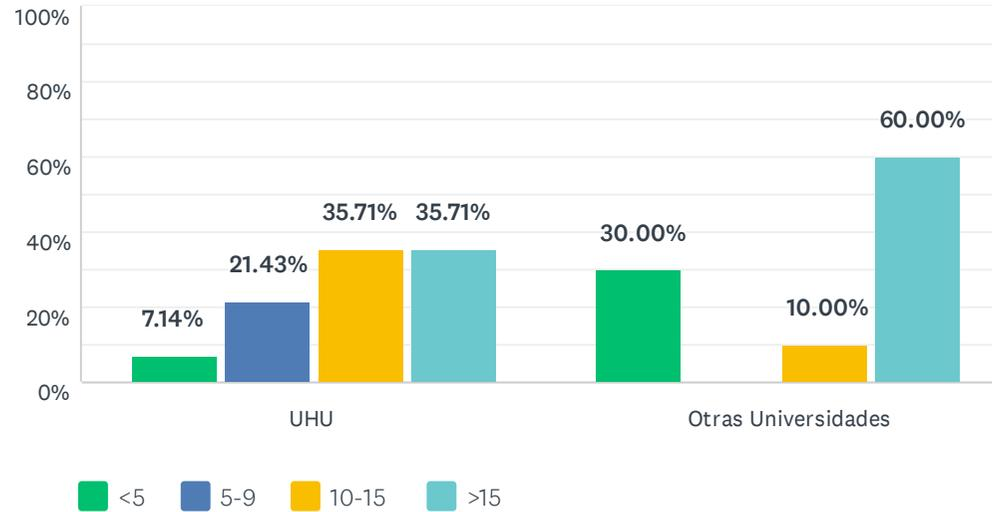
Método: online SurveyMonkey

Se muestran los resultados, sean o no sean significativos estadísticamente, para que puedan analizarse teniendo en cuenta su representatividad.

Encuestas lanzadas	Respuestas	Encuestas necesarias para alcanzar la significatividad estadística (95%)	Tasa de respuesta	Satisfacción Global
27	17	26	62.96%	4.59

## P1 Años de Experiencia

Respondidas: 17 Omitidas: 0

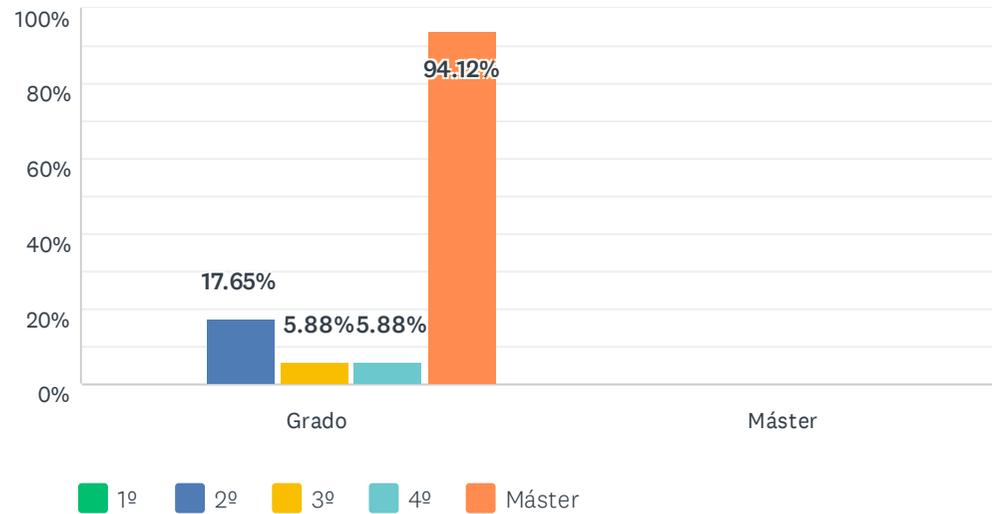


	<5 (1)	5-9 (2)	10-15 (3)	>15 (4)	TOTAL	PROMEDIO PONDERADO
UHU	7.14% 1	21.43% 3	35.71% 5	35.71% 5	14	3.00
Otras Universidades	30.00% 3	0.00% 0	10.00% 1	60.00% 6	10	3.00

ESTADÍSTICAS BÁSICAS						
	MÍNIMO	MÁXIMO	MEDIANA	MEDIA	DESVIACIÓN ESTÁNDAR	
UHU	1.00	4.00	3.00	3.00	0.93	
Otras Universidades	1.00	4.00	4.00	3.00	1.34	

## P2 Curso

Respondidas: 17 Omitidas: 0

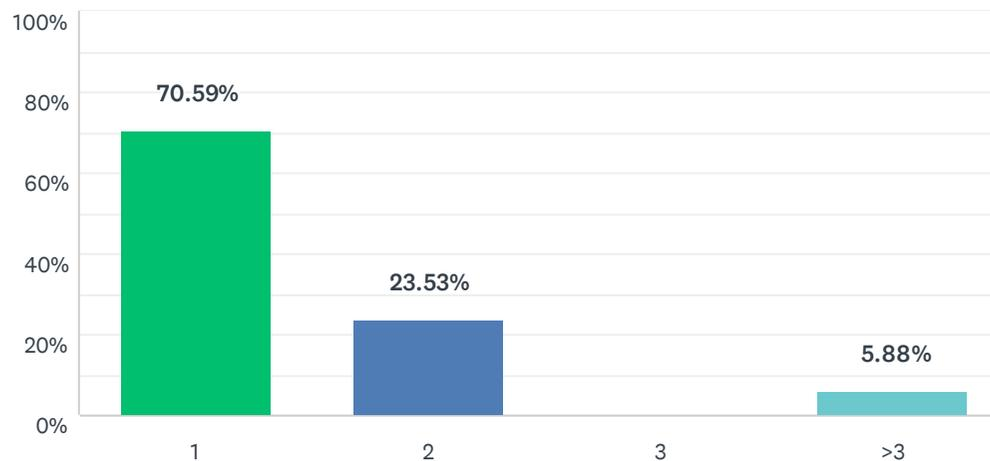


	1º (1)	2º (2)	3º (3)	4º (4)	MÁSTER (5)	TOTAL DE ENCUESTADOS
Grado	0.00% 0	17.65% 3	5.88% 1	5.88% 1	94.12% 16	17
Máster	0.00% 0	0.00% 0	0.00% 0	0.00% 0	0.00% 0	0

ESTADÍSTICAS BÁSICAS						
	MÍNIMO	MÁXIMO	MEDIANA	MEDIA	DESVIACIÓN ESTÁNDAR	
Grado		2.00	5.00	5.00	4.43	1.09
Máster		0.00	0.00	0.00	0.00	0.00

### P3 Número de asignaturas impartidas en el título

Respondidas: 17 Omitidas: 0

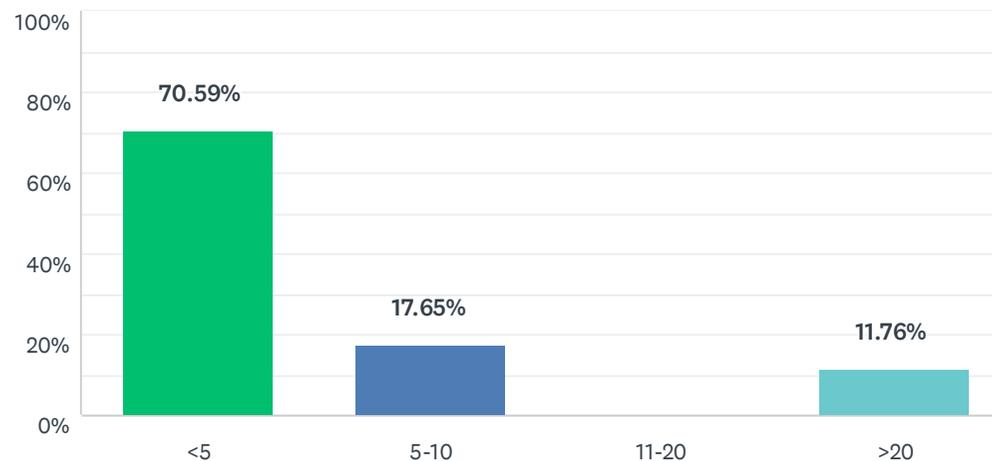


OPCIONES DE RESPUESTA	RESPUESTAS	
1 (1)	70.59%	12
2 (2)	23.53%	4
3 (3)	0.00%	0
>3 (4)	5.88%	1
<b>TOTAL</b>		<b>17</b>

ESTADÍSTICAS BÁSICAS						
Mínimo		Máximo		Mediana		Desviación estándar
1.00		4.00		1.00		0.77
				Media		
				1.41		

## P4 Créditos impartidos en este Título

Respondidas: 17 Omitidas: 0

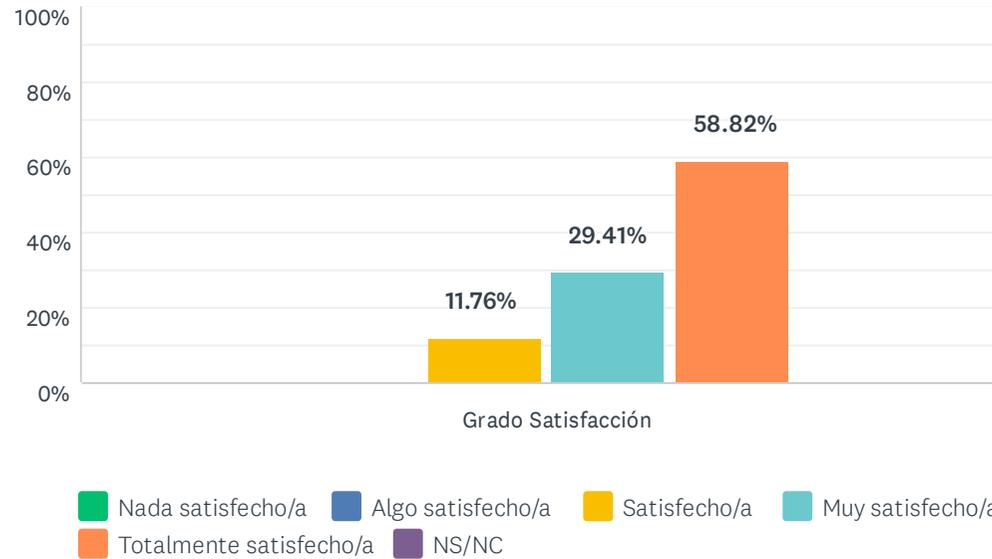


OPCIONES DE RESPUESTA	RESPUESTAS	
<5 (1)	70.59%	12
5-10 (2)	17.65%	3
11-20 (3)	0.00%	0
>20 (4)	11.76%	2
<b>TOTAL</b>		<b>17</b>

ESTADÍSTICAS BÁSICAS						
Mínimo		Máximo		Mediana		Media
1.00		4.00		1.00		1.53
						Desviación estándar
						0.98

## P5 1. La disponibilidad, accesibilidad y utilidad de la información en la web de los títulos y otros medios de difusión

Respondidas: 17 Omitidas: 0

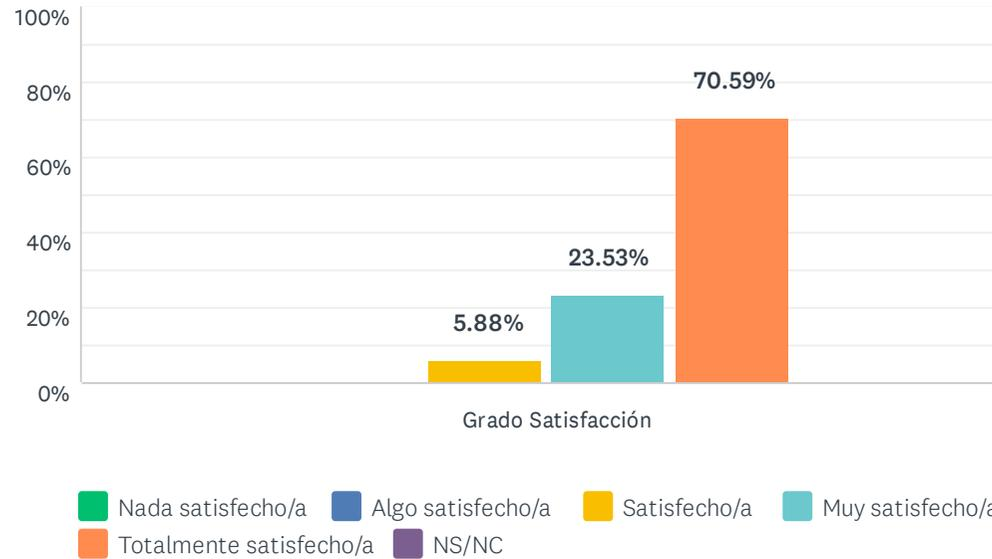


	NADA SATISFECHO/A (1)	ALGO SATISFECHO/A (2)	SATISFECHO/A (3)	MUY SATISFECHO/A (4)	TOTALMENTE SATISFECHO/A (5)	NS/NC	TOTAL	PROMEDIO PONDERADO
Grado Satisfacción	0.00% 0	0.00% 0	11.76% 2	29.41% 5	58.82% 10	0.00% 0	17	4.47

ESTADÍSTICAS BÁSICAS								
Mínimo		Máximo	Mediana	Media	Desviación estándar			
3.00		5.00	5.00	4.47	0.70			

## P6 2. La gestión administrativa de los procedimientos que hayas realizado (actas, tutorización, coordinación, asignación de aulas, fechas de exámenes...)

Respondidas: 17 Omitidas: 0

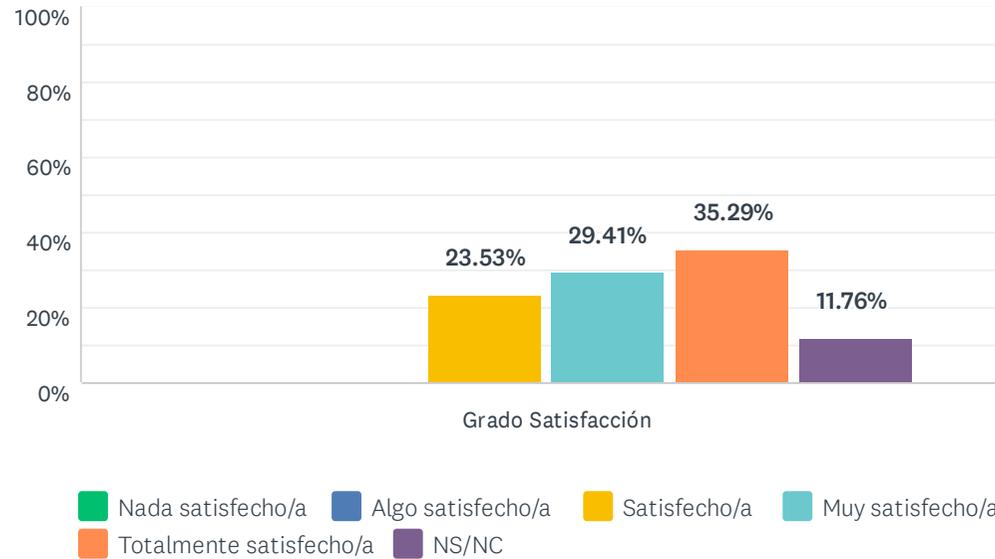


	NADA SATISFECHO/A (1)	ALGO SATISFECHO/A (2)	SATISFECHO/A (3)	MUY SATISFECHO/A (4)	TOTALMENTE SATISFECHO/A (5)	NS/NC	TOTAL	PROMEDIO PONDERADO
Grado Satisfacción	0.00% 0	0.00% 0	5.88% 1	23.53% 4	70.59% 12	0.00% 0	17	4.65

ESTADÍSTICAS BÁSICAS								
Mínimo		Máximo	Mediana	Media	Desviación estándar			
3.00		5.00	5.00	4.65	0.59			

### P7 3. El equipamiento de las aulas y, en su caso, los espacios para prácticas (seminarios, laboratorios, aulas de informática...)

Respondidas: 17 Omitidas: 0

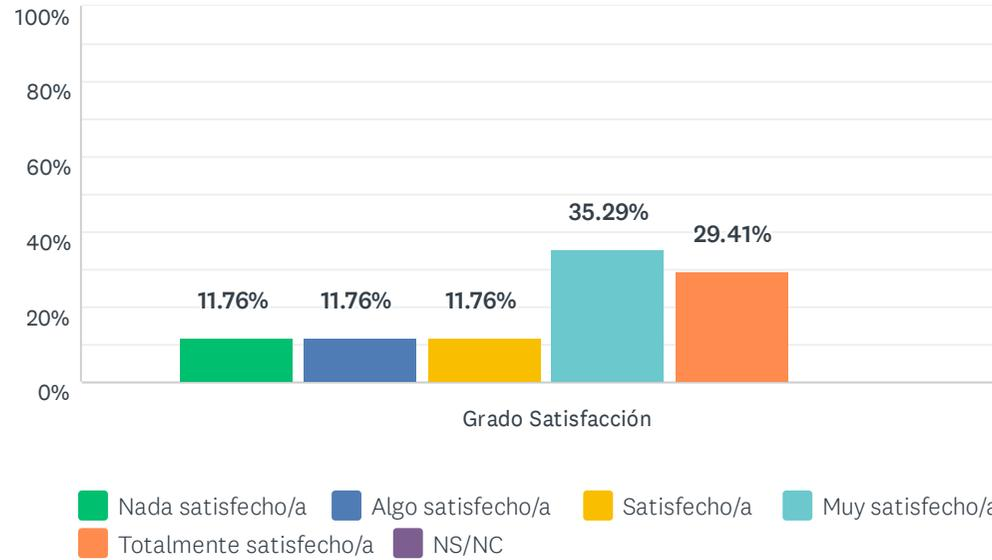


	NADA SATISFECHO/A (1)	ALGO SATISFECHO/A (2)	SATISFECHO/A (3)	MUY SATISFECHO/A (4)	TOTALMENTE SATISFECHO/A (5)	NS/NC	TOTAL	PROMEDIO PONDERADO
Grado Satisfacción	0.00% 0	0.00% 0	23.53% 4	29.41% 5	35.29% 6	11.76% 2	17	4.13

ESTADÍSTICAS BÁSICAS					
Mínimo		Máximo	Mediana	Media	Desviación estándar
3.00		5.00	4.00	4.13	0.81

## P8 4. El tamaño de los grupos

Respondidas: 17 Omitidas: 0

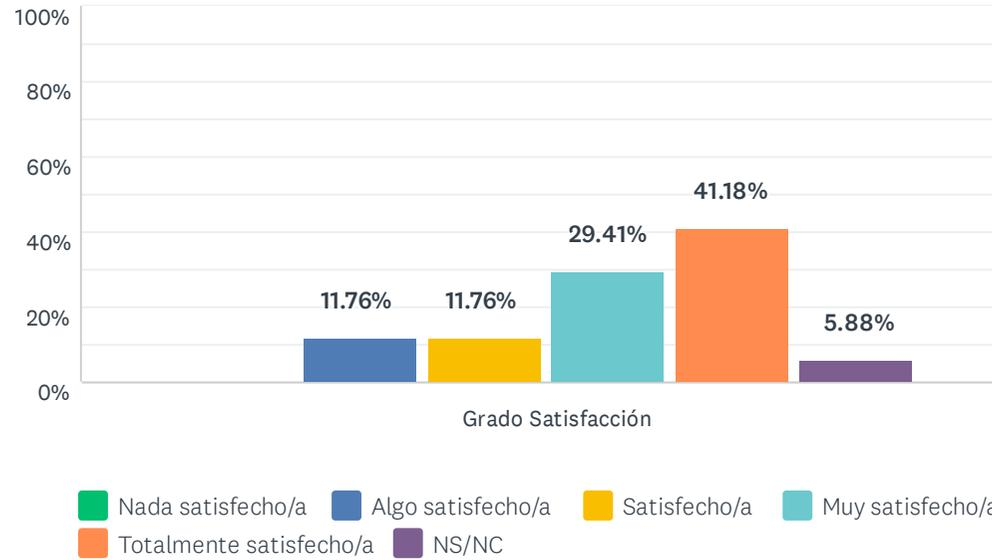


	NADA SATISFECHO/A (1)	ALGO SATISFECHO/A (2)	SATISFECHO/A (3)	MUY SATISFECHO/A (4)	TOTALMENTE SATISFECHO/A (5)	NS/NC	TOTAL	PROMEDIO PONDERADO
Grado Satisfacción	11.76% 2	11.76% 2	11.76% 2	35.29% 6	29.41% 5	0.00% 0	17	3.59

ESTADÍSTICAS BÁSICAS							
Mínimo		Máximo	Mediana	Media		Desviación estándar	
1.00		5.00	4.00	3.59		1.33	

## P9 5. La distribución de turnos y los horarios

Respondidas: 17 Omitidas: 0

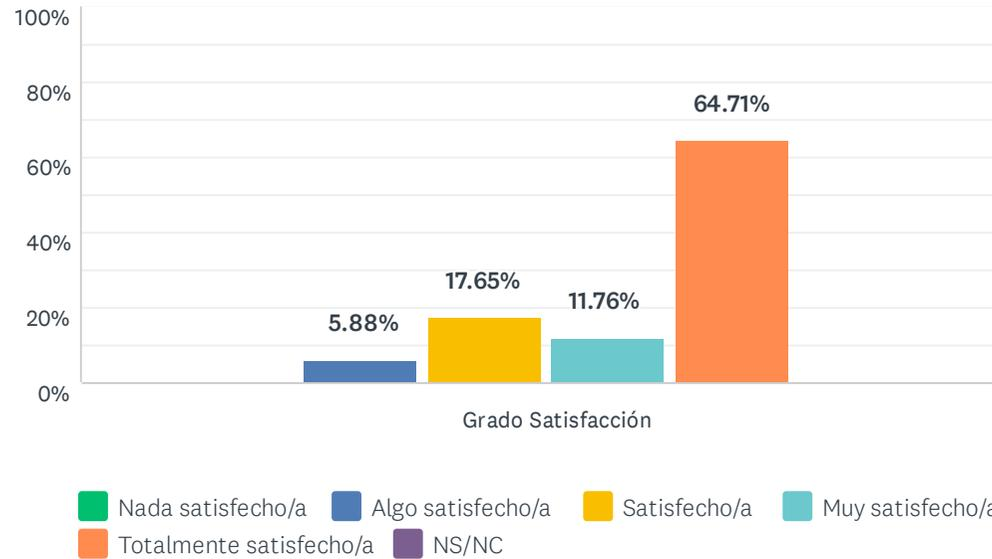


	NADA SATISFECHO/A (1)	ALGO SATISFECHO/A (2)	SATISFECHO/A (3)	MUY SATISFECHO/A (4)	TOTALMENTE SATISFECHO/A (5)	NS/NC	TOTAL	PROMEDIO PONDERADO
Grado Satisfacción	0.00% 0	11.76% 2	11.76% 2	29.41% 5	41.18% 7	5.88% 1	17	4.06

ESTADÍSTICAS BÁSICAS							
Mínimo		Máximo	Mediana	Media		Desviación estándar	
2.00		5.00	4.00	4.06		1.03	

### P10 6. La coordinación en el título (contenidos, cargas de trabajo de los estudiantes, entrega actividades, evaluaciones etc.)

Respondidas: 17 Omitidas: 0

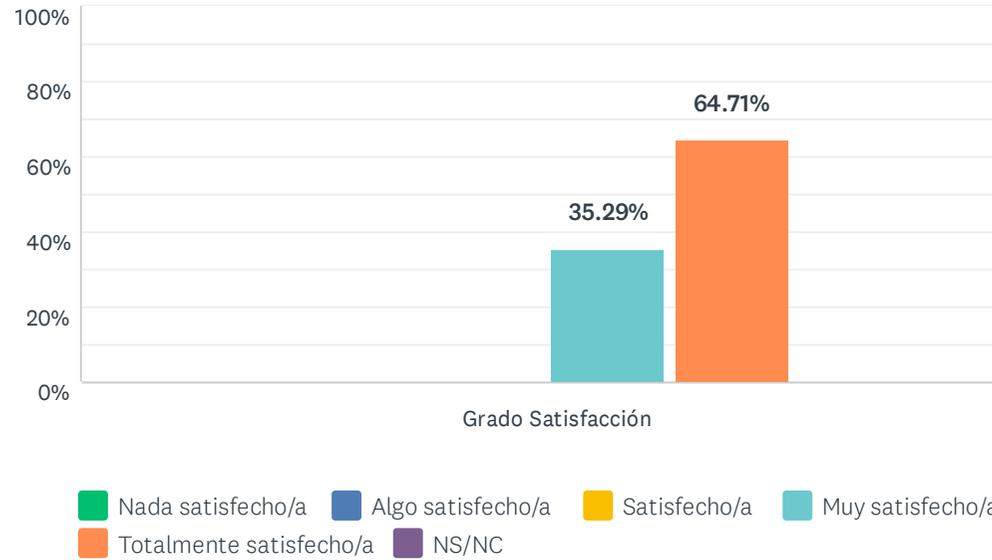


	NADA SATISFECHO/A (1)	ALGO SATISFECHO/A (2)	SATISFECHO/A (3)	MUY SATISFECHO/A (4)	TOTALMENTE SATISFECHO/A (5)	NS/NC	TOTAL	PROMEDIO PONDERADO
Grado Satisfacción	0.00% 0	5.88% 1	17.65% 3	11.76% 2	64.71% 11	0.00% 0	17	4.35

ESTADÍSTICAS BÁSICAS				
Mínimo 2.00	Máximo 5.00	Mediana 5.00	Media 4.35	Desviación estándar 0.97

## P11 7. Los resultados académicos logrados por los estudiantes (objetivos y competencias alcanzadas)

Respondidas: 17 Omitidas: 0



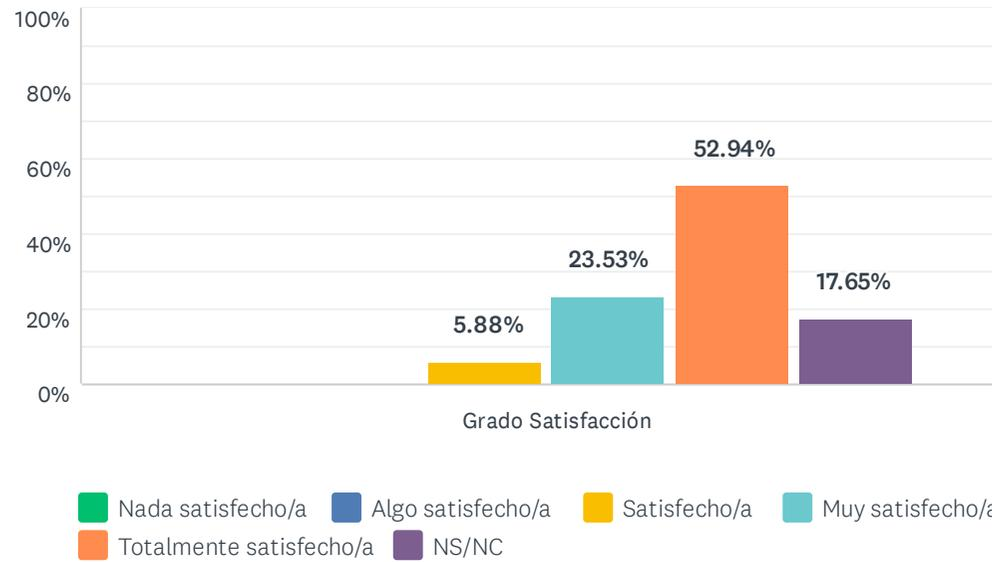
	NADA SATISFECHO/A (1)	ALGO SATISFECHO/A (2)	SATISFECHO/A (3)	MUY SATISFECHO/A (4)	TOTALMENTE SATISFECHO/A (5)	NS/NC	TOTAL	PROMEDIO PONDERADO
Grado Satisfacción	0.00% 0	0.00% 0	0.00% 0	35.29% 6	64.71% 11	0.00% 0	17	4.65

### ESTADÍSTICAS BÁSICAS

Mínimo 4.00	Máximo 5.00	Mediana 5.00	Media 4.65	Desviación estándar 0.48
----------------	----------------	-----------------	---------------	-----------------------------

## P12 8. El sistema existente para dar respuesta a las quejas, sugerencias y reclamaciones

Respondidas: 17 Omitidas: 0

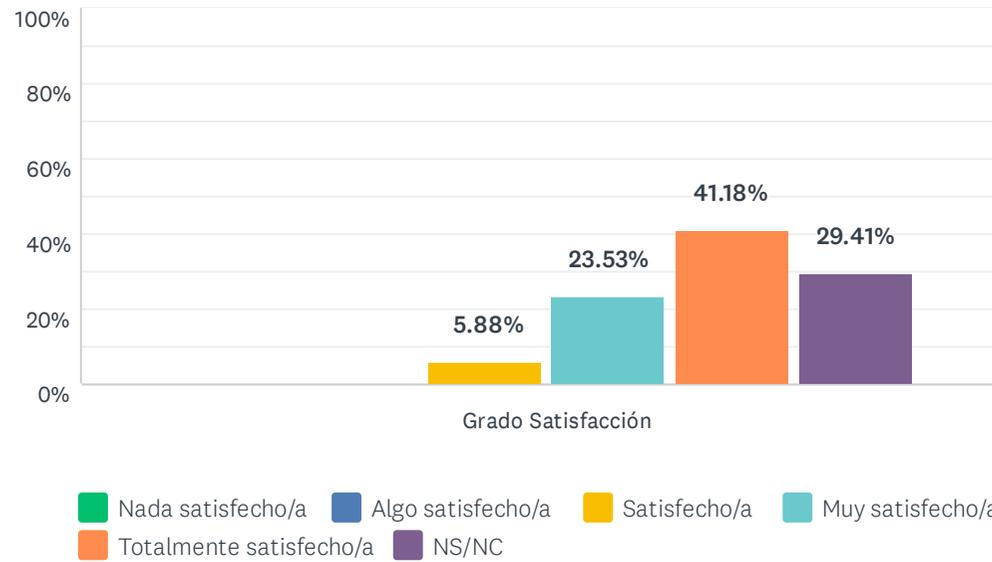


	NADA SATISFECHO/A (1)	ALGO SATISFECHO/A (2)	SATISFECHO/A (3)	MUY SATISFECHO/A (4)	TOTALMENTE SATISFECHO/A (5)	NS/NC	TOTAL	PROMEDIO PONDERADO
Grado Satisfacción	0.00% 0	0.00% 0	5.88% 1	23.53% 4	52.94% 9	17.65% 3	17	4.57

ESTADÍSTICAS BÁSICAS							
Mínimo		Máximo	Mediana	Media		Desviación estándar	
3.00		5.00	5.00	4.57		0.62	

### P13 9. La atención por parte del personal de administración y servicios que tiene relación con el título

Respondidas: 17 Omitidas: 0

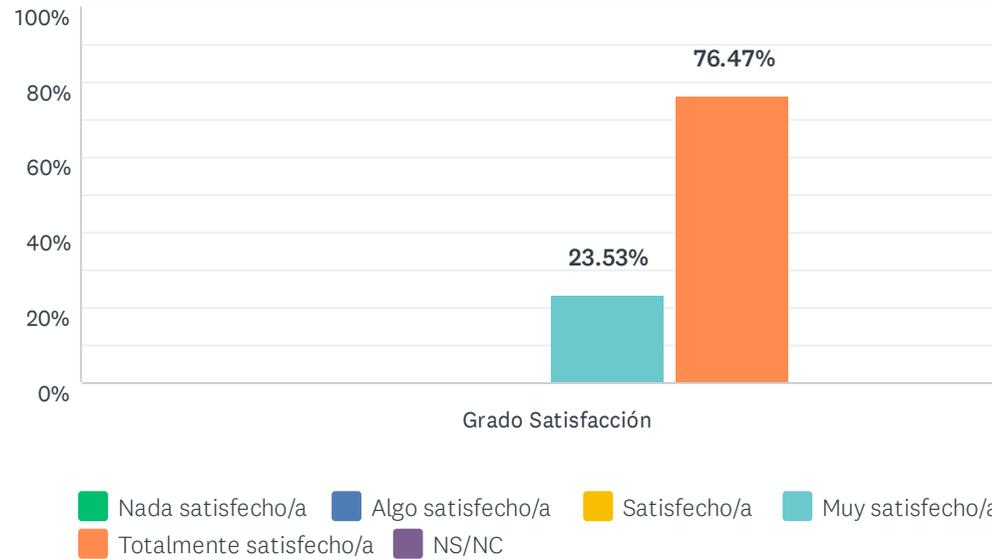


	NADA SATISFECHO/A (1)	ALGO SATISFECHO/A (2)	SATISFECHO/A (3)	MUY SATISFECHO/A (4)	TOTALMENTE SATISFECHO/A (5)	NS/NC	TOTAL	PROMEDIO PONDERADO
Grado Satisfacción	0.00% 0	0.00% 0	5.88% 1	23.53% 4	41.18% 7	29.41% 5	17	4.50

ESTADÍSTICAS BÁSICAS							
Mínimo		Máximo	Mediana	Media		Desviación estándar	
3.00		5.00	5.00	4.50		0.65	

### P14 10. La atención por parte de los responsables académicos del título (coordinadores, comisiones, equipo directivo...)

Respondidas: 17 Omitidas: 0

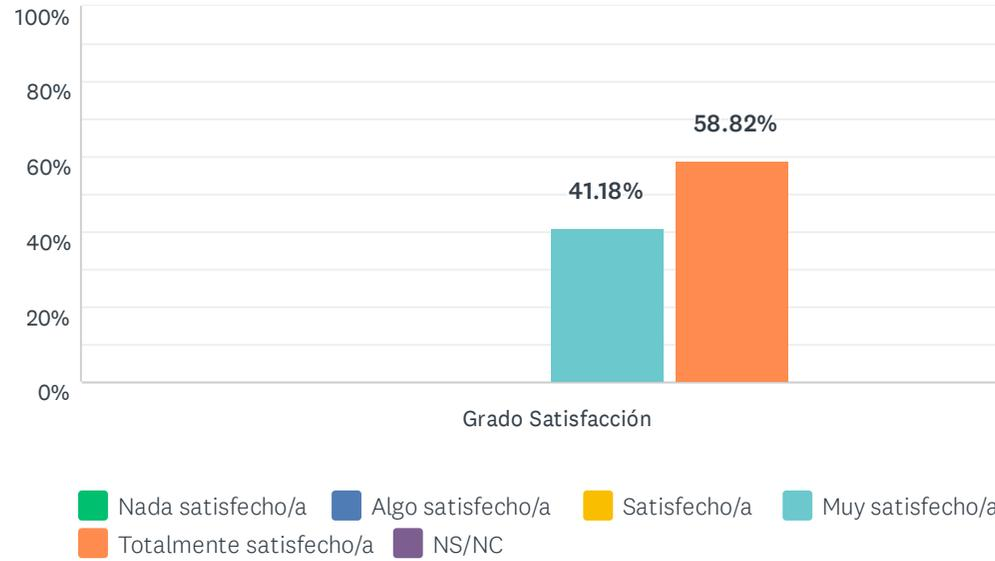


	NADA SATISFECHO/A (1)	ALGO SATISFECHO/A (2)	SATISFECHO/A (3)	MUY SATISFECHO/A (4)	TOTALMENTE SATISFECHO/A (5)	NS/NC	TOTAL	PROMEDIO PONDERADO
Grado Satisfacción	0.00% 0	0.00% 0	0.00% 0	23.53% 4	76.47% 13	0.00% 0	17	4.76

ESTADÍSTICAS BÁSICAS					
Mínimo		Máximo	Mediana	Media	Desviación estándar
4.00		5.00	5.00	4.76	0.42

### P15 11. Mi satisfacción general con el título.

Respondidas: 17 Omitidas: 0



	NADA SATISFECHO/A (1)	ALGO SATISFECHO/A (2)	SATISFECHO/A (3)	MUY SATISFECHO/A (4)	TOTALMENTE SATISFECHO/A (5)	NS/NC	TOTAL	PROMEDIO PONDERADO
Grado Satisfacción	0.00% 0	0.00% 0	0.00% 0	41.18% 7	58.82% 10	0.00% 0	17	4.59

ESTADÍSTICAS BÁSICAS						
Mínimo		Máximo	Mediana	Media		Desviación estándar
4.00		5.00	5.00	4.59		0.49

## P16 Destaca dos aspectos con los que estás más satisfecho/a.

Respondidas: 5 Omitidas: 12

#	RESPUESTAS	DATE
1	Atención responsables académicos Organización e información del Master	6/2/2021 3:01 PM
2	El equipo coordinador del título, la calidad del alumnado, los resultados académicos y didácticos del egresado.	5/25/2021 4:22 PM
3	Por su organización y funcionamiento, me parece un máster ejemplar	5/19/2021 10:09 AM
4	La temática és sedutora para los estudiantes y son muy empenados	5/19/2021 9:34 AM
5	La coordinación del equipo docente del título El nivel de implicación y motivación de la mayor parte del alumnado	5/18/2021 5:33 PM

## P17 Destaca dos aspectos que crees que habría que mejorar.

Respondidas: 4 Omitidas: 13

#	RESPUESTAS	DATE
1	Tamaño de los grupos No existe personal que haga tareas administrativas y de gestión	6/2/2021 3:01 PM
2	Las instalaciones de clase, deberían permitir trabajar con metodologías activas. La carga de trabajo del alumnado, el profesorado debería coordinar las evaluaciones en tiempo y en intensidad. Los grupos son muy grandes por la mañana, alrededor de 75 más el alumnado Erasmus.	5/25/2021 4:22 PM
3	Mas 1 día de clases	5/19/2021 9:34 AM
4	El número de estudiantes en el título con doble grupo, presencial y semipresencial	5/18/2021 5:33 PM